



# MAGNET SCHOOLS

## PROCESO DE APLICACIÓN MAGNET **MANUAL PARA PADRES**





## Aplicación Magnet

### 1 Inicie sesión a través del Portal para Padres de M-DCPS visitando [www.dadeschools.net/parents](http://www.dadeschools.net/parents)

Para acceder a la aplicación Magnet, inicie sesión en el Portal para Padres de M-DCPS utilizando su ID de Google o Apple. Esto se aplica a **TODAS** las familias que estén solicitando ingreso, independientemente, si tienen o no tiene un estudiante actualmente inscrito en M-DCPS.



### 2 Haga clic en la bandera o mosaico de la Aplicación de Imán

Una vez que haya iniciado sesión en el Portal para Padres de M-DCPS, puede hacer clic en el botón que dice **“Aplicar”** al lado del banner de solicitudes Magnet o en el mosaico de **Aplicación de Imán “Magnet”**.



MIAMI-DADE COUNTY PUBLIC SCHOOLS  
**MAGNETSCHOOLS**

#### Aplicación de imán

Solicitud Magnet para padres



#### Aplicaciones de imanes

Solicite el año escolar 2024-2025 del 1 de octubre al 15 de enero

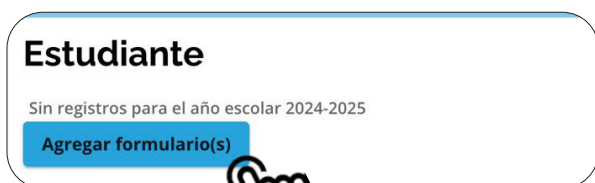
Aplicar





## Panel de Padres

**3** Una vez que sea redirigido a la Solicitud Magnet, verá su Panel de Padres. Si su hijo/a es un estudiante actual de M-DCPS y tiene a su hijo/a vinculado a su cuenta del Portal para Padres, verá a su(s) estudiante(s) en la lista.



Si **NO** tiene un estudiante registrado, tendrá que agregar el estudiante.





## Panel de Padres *(Continuación)*

**4** Si su hijo/a es un estudiante actual de M-DCPS o de una escuela charter de Miami-Dade, puede buscar a su hijo usando su nombre, apellido, fecha de nacimiento y número de identificación de estudiante.

**5** Si su hijo **NO ES** un estudiante actual de M-DCPS o de una escuela charter *(por ejemplo, asiste a una escuela pública fuera del condado de Miami-Dade, asiste a una escuela privada o VPK privada, a una escuela virtual o recibe educación en casa)*, complete los campos requeridos para agregar un estudiante a su cuenta.

### < Información estudiantil : 2024-2025

#### Información del estudiante



## Agregar Formularios

- 6** Una vez que se haya agregado un estudiante a su cuenta, junto a su nombre, haga clic en el botón “Agregar formulario(s)”.

### Estudiante

Sin registros para el año escolar 2024-2025

**Agregar formulario(s)**



## Seleccione el Tipo de Inscripción

- 7** Desde la pantalla *Seleccione el tipo de inscripción*, haga clic en el botón “Comenzar” en el mosaico de Solicitud Magnet o *Aplicación de imán*. Esto iniciará su solicitud Magnet.



### Seleccione el tipo de inscripción: 2024-2025

Seleccione el tipo de solicitud que desea enviar  
Año escolar 2024-2025

^ Aplicar a más escuelas

Aplicación de imán

**Comenzar**





## Requisitos y Políticas

8

Una vez que haga clic en “Comenzar” para iniciar su solicitud Magnet, se le pedirá que acepte los *Requisitos y Políticas* y que reconozca que es el padre/tutor legal registrado marcando “Estoy de acuerdo”. Luego, haga clic en “Continuar”.

### Requisitos y políticas

Reconozco que soy el padre/tutor legal que realiza la solicitud en nombre del estudiante solicitante. No se considerarán las solicitudes presentadas por un padre que no se haya registrado.

[Acuerdo de Entendimiento](#)

#### He leído y acepto los Requisitos y Políticas



Estoy de acuerdo

Continuar





## Información del Estudiante

**9** La primera sección de la solicitud Magnet es *Información del estudiante*. La información se completará automáticamente con la información proporcionada cuando se agregó al estudiante a su cuenta. Es posible que se requieran campos adicionales. Verifique que esté completo y haga clic en “Guardar y continuar.”



Aplicación del imán : 2024-2025

1. Información del estudiante
2. Información familiar
3. Selección de Escuela
4. Empleado del distrito
5. hermanos
6. Acuerdo de entendimiento
7. Revisar y enviar: imprima esta p...



### Información del estudiante

1/7

Para comenzar el proceso de solicitud, proporcione información sobre el estudiante. Si la información precompletada a continuación es incorrecta, DEBE ir a la escuela actual del niño para actualizar la información. Es responsabilidad de los padres mantener la información actualizada; De no hacerlo, es posible que no reciba ninguna notificación.

**\*Tenga en cuenta: para todas las consultas sobre los grados 11.º y 12.º, comuníquese con cada escuela directamente después del 15 de abril con respecto a la disponibilidad de espacio en el programa.**

Utilice el nombre legal del estudiante como se indica en el certificado de nacimiento. No utilice apodos, nombres falsos, etc.

Nombre de pila

Segundo nombre

Apellido



## Información de Familia

10

La siguiente sección es la de *Información familiar*. Es posible que parte de la información se complete automáticamente, pero es posible que se requieran campos adicionales que deben completarse, como identificar la relación del padre registrado con el estudiante o agregar un segundo tutor.



Aplicación del imán : 2024-2025

1. Información del estudiante	✓
2. Información familiar	👉
3. Selección de Escuela	
4. Empleado del distrito	
5. hermanos	
6. Cargar documentos	
7. Acuerdo de entendimiento	
8. Revisar y enviar: imprima esta p...	

### Información familiar

2/8

Información del padre/tutor 1

Nombre \*

Apellido \*

Relación con el estudiante \*

(Código de área) Teléfono residencial \*

(Código de área) Teléfono móvil

(Código de área) Teléfono del trabajo

Dentro de la sección de *Información Familiar*, se le preguntará sobre su estatus militar “*militar activo, reserva o veterano*”. Si la respuesta a cualquiera de estas preguntas es “Sí”, se le pedirá que cargue la documentación requerida. Si responde “Sí”, no podrá continuar con la solicitud a menos que se carguen estos documentos. Una vez completado, haga clic en “Guardar y continuar”.

¿El padre/tutor legal está sirviendo en el ejército activo o en la Reserva de tiempo completo? (Obligatorio: debe cargar órdenes de servicio activo) \*

☒ Yes

☐ No

Subir documentación militar

Elija el archivo

Acepte .avi, .csv, .doc, .docx, .fav, .gif, .html, .jpeg, .jpg, .mp3, .mpg, .pdf, .png, .rtf, .txt, .wma, .xls, .xlsx, .zip

Los documentos deben cargarse antes del 15/01/2023 a las 11:59 EST.





## Selección de Escuelas

11

La siguiente sección es la de *Selección de escuela*. Aquí es donde puede seleccionar los programas a los que se postulará.

### Aplicación del imán : 2024-2025

1. Información del estudiante	✓
2. Información familiar	✓
3. Selección de Escuela	
4. Empleado del distrito	
5. hermanos	
6. Cargar documentos	
7. Acuerdo de entendimiento	
8. Revisar y enviar: imprima esta p...	

### Selección de escuela



#### Puede seleccionar hasta 5 programas.

Al buscar programas, puede utilizar las opciones de filtro para mostrar las categorías de programas: Programas internacionales, Artes liberales, STEM, Aprendizaje virtual y Artes visuales y escénicas.

Escuela en casa  
CORAL GABLES SENIOR HIGH

Buscar por escuela o nombre de programa

Filtrar y ordenar

Vista del mapa

Esta es la escuela de tu barrio.

**CORAL GABLES SECUNDARIA SECUNDARIA**

DIRECCIÓN: 450 Bird Rd, Coral Gables

Distancia: 2,52 millas [Ver Mapa](#)

Los grados: 9 a 12

Seleccione el(los) programa(s) para aplicar:

[Magnet - Programas Internacionales](#)

☐ CORAL GABLES SENIOR HIGH - Bachillerato Internacional - Francés

**Criterios mejorados: 2.5 Core, Álgebra 1 (9), Geometría (10), Ciencias Físicas (9), Biología (10)**

Se le mostrará la escuela de su vecindario como referencia y solo se le mostrará los programas para los cuales el estudiante es elegible según el grado de aplicación. Recuerde, los estudiantes solo pueden seleccionar **UN** programa por escuela, pero pueden elegir, y se les anima seleccionar hasta cinco escuelas.



## Selección de Escuelas *(Continuación)*

**12** En la sección de *Selección de escuela*, la lista de programas indicará si el programa tiene criterios mejorados o si requieren audiciones o pruebas de dominio del idioma, como se muestra aquí.

### MIAMI EDISON SENIOR HIGH

DIRECCIÓN: 6161 NW 5ta Ct, Miami

Distancia: 5,74 millas [Ver Mapa](#)

Los grados: 9 a 12

Seleccione el(los) programa(s) para aplicar:

#### Magnet - Programas Internacionales

- ☐ MIAMI EDISON SENIOR HIGH - Cambridge Internacional  
**Criterios mejorados: 2.5 Core, Álgebra 1 (9), Geometría (10), Ciencias Físicas (9), Biología (10)**

#### Imán - Artes liberales

- ☐ MIAMI EDISON SENIOR HIGH - Artes culinarias  
☐ MIAMI EDISON SENIOR HIGH - Emprendimiento

#### Imán - VÁSTAGO

- ☐ MIAMI EDISON SENIOR HIGH - Negocios y finanzas  
☐ MIAMI EDISON SENIOR HIGH - Ciencias Médicas de la Salud (Primera Respuesta/EMT)

[Muestra menos ^](#)

### CONSERVATORIO DE LAS ARTES ARTHUR Y POLLY MAYS

DIRECCIÓN: 11700 suroeste de la calle 216, Miami

Distancia: 15,78 millas [Ver Mapa](#)


Los grados: 6 a 12

Seleccione el(los) programa(s) para aplicar:

#### Magnet - Artes visuales y escénicas

- ☐ CONSERVATORIO DE LAS ARTES ARTHUR & POLLY MAYS - Artes visuales y escénicas - Arte (se requieren audiciones)  
☐ CONSERVATORIO DE LAS ARTES ARTHUR & POLLY MAYS - Artes visuales y escénicas - Banda (se requieren audiciones)  
☐ CONSERVATORIO DE LAS ARTES ARTHUR & POLLY MAYS - Artes visuales y escénicas - Coro (se requieren audiciones)  
☐ CONSERVATORIO DE LAS ARTES ARTHUR & POLLY MAYS - Artes visuales y escénicas - Danza (se requieren audiciones)  
☐ CONSERVATORIO DE LAS ARTES ARTHUR & POLLY MAYS - Artes visuales y escénicas - Tecnología de entretenimiento (se requieren audiciones)  
☐ CONSERVATORIO DE LAS ARTES ARTHUR & POLLY MAYS - Artes visuales y escénicas - Orquesta/Guitarra (se requieren audiciones)  
☐ CONSERVATORIO DE LAS ARTES ARTHUR & POLLY MAYS - Artes visuales y escénicas - Teatro (se requieren audiciones)  
☐ CONSERVATORIO DE LAS ARTES ARTHUR & POLLY MAYS - Artes visuales y escénicas - iWrite: multimedia y comunicaciones masivas (se requieren audiciones)  
☐ CONSERVATORIO DE LAS ARTES ARTHUR & POLLY MAYS - Arte visual y diseño - Diseño de moda (se requieren audiciones)

[Muestra menos ^](#)



## Programando su Audición para Programas de Artes Visuales y Escénicas

13

Si un programa requiere una audición, se le pedirá que programe su audición. No podrá continuar con su solicitud a menos que reserve una sesión.

Aplicación del imán : 2024-2025

1. Información del estudiante	✓
2. Información familiar	✓
3. Selección de Escuela	✓
4. Programación del desempeño	🕒
5. Empleado del distrito	
6. hermanos	
7. Solicitud de adaptaciones	
8. Cargar documentos	
9. Acuerdo de entendimiento	
10. Revisar y enviar: imprima esta ...	

### Programación de desempeño

4/10

#### Planificación

El programa que seleccionaste requiere una audición. **Comuníquese con la escuela o visite el sitio web de la escuela para conocer los detalles y requisitos de la audición.**

Haga clic en el programa a continuación para programar una fecha y horario para su audición. Todas las audiciones deben programarse antes del 15 de enero.

#### Programación de sesión

Artes basadas en audiciones - South Miami Senior High - Artes visuales y escénicas - Bellas artes

Sesión de libre

Notas de programación

Seleccione una sesión a continuación. Duración: 105 min.

< Fri, Jan 19th, 2024 >

Detalles de ubicación	Tiempo
<p>Como solicitante de una escuela de artes visuales y escénicas, debe completar una audición de talentos para ser considerado para la aceptación. Revise los siguientes detalles e instrucciones importantes de la audición.</p> <p><b>PREPÁRESE PARA SU AUDICIÓN:</b> visite el siguiente enlace para ver la información de la audición para el programa seleccionado: <a href="https://www.southmiamiseniorhigh.org/apps/pages/index.jsp?uREC_ID=267470&amp;type=d&amp;termREC_ID=&amp;pREC_ID=908917">https://www.southmiamiseniorhigh.org/apps/pages/index.jsp?uREC_ID=267470&amp;type=d&amp;termREC_ID=&amp;pREC_ID=908917</a></p> <p><b>DÍA DE LA AUDICIÓN -</b></p> <ul style="list-style-type: none"><li>• Sur Miami Senior High está ubicada en 6856 SW 53rd Street, 33155; el frente de la escuela y la entrada principal dan a 53rd Street.</li><li>• El check-in se realizará justo dentro de la entrada principal.</li><li>• Llegar entre 5 y 10 minutos antes de la hora de su cita debería permitirle tiempo suficiente para registrarse. Haremos todo lo posible para dar cabida a las llegadas tarde, pero no siempre es posible debido a la naturaleza temporal de estas audiciones.</li><li>• A los padres no se les permitirá acompañar a los estudiantes durante la cita de audición; a los padres que deseen quedarse se les pedirá que esperen dentro de nuestro auditorio.</li><li>• Las personas que audicionen para nuestros programas de artes visuales deben traer portafolios de trabajos de muestra a la cita de la audición.</li></ul>	<p>08:30 a.m.</p>

## Programación de Prueba de Dominio del Idioma para Programas Internacionales

14

La sección *Programación de estudios internacionales* **SÓLO** aparecerá si solicita ingresar a un programa de estudios internacionales que requiere un examen de dominio del idioma. Se le preguntará si el estudiante está actualmente matriculado en un programa de Estudios Internacionales (*International Studies*) para el mismo idioma que está solicitando.

### Programación de estudios internacionales


5/11

¿El estudiante está actualmente inscrito en un programa de Estudios Internacionales (IS) para el MISMO idioma al que está solicitando ingreso? \*

☐ Yes

☐ No

Por ejemplo, el estudiante está actualmente inscrito en el programa de español de Estudios



# Programación de Prueba de Dominio del Idioma para Programas Internacionales *(Continuación)*

15

Si un programa requiere una prueba de dominio del idioma, se le pedirá que programe su prueba. No podrá continuar con su solicitud a menos que reserve una sesión.

## Programación de estudios internacionales

5/11

¿El estudiante está actualmente inscrito en un programa de Estudios Internacionales (IS) para el MISMO idioma al que está solicitando ingreso? \*

☐ Yes

☒ No

Por ejemplo, el estudiante está actualmente inscrito en el programa de español de Estudios Internacionales (IS) y está solicitando el programa de español de Estudios Internacionales (IS) en una escuela diferente.

### Planificación

El programa que seleccionó requiere una prueba de dominio del idioma.

**Comuníquese con la escuela o visite el sitio web de la escuela para obtener detalles y requisitos del examen.**

Haga clic en un programa a continuación para programar una fecha y un horario para su prueba. Todas las pruebas deben programarse antes del 15 de enero.

### Programación de sesión

**Pruebas de competencia - Academia Preparatoria de Estudios Internacionales (ISPA) - Estudios Internacionales - Español**

Sesión de libro

Seleccione una sesión a continuación. Duración: 150 min.



Tue, Jan 16th, 2024



#### Detalles de ubicación

#### Tiempo


Gracias por programar su examen de dominio del idioma en ISPA. Siga las siguientes instrucciones:

- Sólo el estudiante podrá entrar al edificio.
- Padres, dejen al estudiante en la puerta principal de 15 a 30 minutos antes de la hora de inicio del examen.
- Los estudiantes deben presentar su identificación escolar o identificación con fotografía en la entrada.
- No se permitirán mochilas, todo el material necesario para realizar la prueba será proporcionado por ISPA.
- Los estudiantes deben apagar sus teléfonos durante las pruebas.
- La prueba tendrá una duración aproximada de una hora y treinta minutos a dos horas.
- Los estudiantes llamarán a sus padres cuando estén listos para ser recogidos.
- Los padres y tutores pueden recoger a los estudiantes frente al edificio.

15:00



Nuestra dirección es 1570 Madruga Ave, Coral Gables, Florida 33146



## Empleado del Distrito

16

La sección *Empleado del distrito* permite que un padre/tutor legal identifique si **ES** o **NO** un empleado del distrito escolar. El empleo será verificado por el personal del distrito.

### Aplicación del imán : 2024-2025

1. Información del estudiante	✓
2. Información familiar	✓
3. Selección de Escuela	✓
4. Programación del desempeño	✓
5. Programación de estudios int...	✓
6. Empleado del distrito	✓
7. hermanos	✓
8. Solicitud de adaptaciones	✓
9. Cargar documentos	✓
10. Acuerdo de entendimiento	✓
11. Revisar y enviar: imprima e...	🕒

### Empleado del distrito

6/11

¿El padre o tutor es un empleado del distrito escolar? \*

☐ Yes

☒ No



## Hermanos

17

La siguiente sección es *Hermanos*. Se da prioridad de admisión a los solicitantes con hermanos que asistirán a la misma escuela Magnet durante el año escolar al que están aplicando. Si los solicitantes son gemelos o múltiples, tendrán la oportunidad de vincular sus solicitudes para compartir los mismos resultados de admisión, en caso de que cumplan con los requisitos.

1. Información del estudiante	✓
2. Información familiar	✓
3. Selección de Escuela	✓
4. Programación del desempeño	✓
5. Programación de estudios int...	✓
6. Empleado del distrito	✓
7. hermanos	🕒
8. Solicitud de adaptaciones	
9. Cargar documentos	
10. Acuerdo de entendimiento	
11. Revisar y enviar: imprima esta ...	

### Hermanos

7/11

#### Hermanos que asisten actualmente

Se da prioridad de admisión a los solicitantes con hermanos que asisten actualmente y que asistirán a la misma escuela Magnet durante el año escolar al que está solicitando (un mínimo de un año simultáneo). La aceptación se basa en la disponibilidad de vacantes disponibles en el nivel de grado al que el estudiante está postulando. Esta prioridad no se aplica a los programas Magnet basados en audiciones. Para ser considerado para **el estatus de hermano para hermanos que asisten actualmente**, se debe cumplir lo siguiente:

- Proporcione el número de identificación de estudiante correcto de las Escuelas Públicas del Condado de Miami-Dade para el solicitante y sus hermanos.
- Cumplir con todos los requisitos de ingreso.
- El hermano debe residir en el mismo hogar que el estudiante que solicita, o se debe proporcionar documentación de custodia compartida.



Si responde "Sí" a la siguiente pregunta, ingrese la información relevante del hermano.

¿El solicitante está solicitando ingreso a una escuela a la que asiste actualmente un hermano y que asistirá a la misma escuela/programa Magnet durante el año escolar para el cual el solicitante está solicitando?

Sí

No

¿Es el solicitante gemelo, trillizo, etc.? \*



Yes



No



## Hermanos *(Continuación)*

18

Si el estudiante para el cual está aplicando tiene un hermano que asiste y continuará asistiendo a la Escuela Magnet seleccionada, puede responder "Sí" a esta pregunta, y completar la información relevante.



Si responde "Sí" a la siguiente pregunta, ingrese la información relevante del hermano.

**¿El solicitante está solicitando ingreso a una escuela a la que asiste actualmente un hermano y que asistirá a la misma escuela/programa Magnet durante el año escolar para el cual el solicitante está solicitando?**

Sí

No

**Hermano 1:**

Nombre \*

Apellido \*

Fecha de nacimiento \*



Grado \* ▼

Escuela \* ▼

ID de las M-DCPS \*



Agregar otro hermano



## Hermanos *(Continuación)*

**19** Si el solicitante es gemelo o múltiple, tendrá la oportunidad de vincular sus solicitudes para compartir los mismos resultados de selección aleatoria, en caso de que cumplan con los requisitos de ingreso. Esto no se aplica a los programas de Artes Visuales y Escénicas. Tenga en cuenta que se debe enviar una solicitud por cada gemelo/múltiple.

¿Es el solicitante gemelo, trillizo, etc.? \*

- ☒ Yes  
☐ No

### Se aplican nacimientos múltiples

Si se postulan niños de nacimiento múltiple (gemelos, trillizos, cuatrillizos, etc.) y todos cumplen con los requisitos de ingreso, pueden compartir o vincular los mismos resultados de selección aleatoria en el proceso de solicitud Magnet. Vincular a niños dentro de unidades de nacimiento múltiples no se aplica a los programas basados en audiciones de artes visuales y escénicas.

**TENGA EN CUENTA: SE DEBE PRESENTAR UNA SOLICITUD PARA CADA NIÑO.**

¿Le gustaría vincular la solicitud de gemelos/trillizos? \*

- ☒ Yes - Link my multiple birth children (twins, triplets, quadruplets, etc.) so that they share the same results within the same school/program's random selection results.  
☐ No - I do not want my multiple birth children to share the same results within the same school/program's random selection results. Each student will run in the random selection process independently.

Múltiple 1:

ID de las M-DCPS

Nombre de pila \*

Apellido \*

Fecha de nacimiento

MM \*

DD \*

AAAA \*

Escuela 23/24 \*

Grado 23/24 \*





## Solicitud de Adaptaciones

20

Las Escuelas Magnet de M-DCPS proveerán adaptaciones para audiciones de Artes Visuales y Escénicas y pruebas de dominio del idioma para estudiantes con discapacidades.

Aplicación del imán : 2024-2025

1. Información del estudiante	✓
2. Información familiar	✓
3. Selección de Escuela	✓
4. Programación del desempeño	✓
5. Programación de estudios int...	✓
6. Empleado del distrito	✓
7. hermanos	✓
8. Solicitud de adaptaciones	🕒
9. Cargar documentos	
10. Acuerdo de entendimiento	
11. Revisar y enviar: imprima esta ...	

### Solicitud de adaptaciones



**Solicitud de adaptaciones para estudiantes con discapacidades (aplicable SÓLO para exámenes o audiciones) \***

- ☐ YES, I would like for a school representative to contact me regarding accommodations needed for the test and/or audition to meet my child's 504 Plan or Individual Educational Plan (IEP).
- ☐ NO



## Subir Documentos

**21** Esta sección permitirá a las familias subir al portal cualquier documentación requerida. Los estudiantes que actualmente no están inscritos en una escuela de M-DCPS o en una escuela charter de Miami-Dade deben subir sus expedientes académicos. Las familias también deben subir documentos de prueba de asistencia si un programa tiene criterios mejorados y otros requisitos.

### Aplicación del imán : 2024-2025

1. Información del estudiante	✓
2. Información familiar	✓
3. Selección de Escuela	✓
4. Programación del desempeño	✓
5. Programación de estudios int...	✓
6. Empleado del distrito	✓
7. hermanos	✓
8. Solicitud de adaptaciones	✓
9. Cargar documentos	📎
10. Acuerdo de entendimiento	
11. Revisar y enviar: imprima esta ...	

### subir documentos



¿Recibió su estudiante las calificaciones finales de las M-DCPS el año escolar pasado? \*

- ☐ Yes
- ☐ No

Está solicitando ingreso a un programa con criterios mejorados. ¿Dónde está tomando su hijo este(s) requisito(s) del curso previo? \*

- ☐ M-DCPS - During the school day
- ☐ FLVS
- ☐ Other, Please Specify:

### Escuela Virtual: Comprobante de Asistencia

### Cargar prueba de asistencia

\* Elija Archivo

Acepte .avi, .csv, .doc, .docx, .fav, .gif, .html, .jpeg, .jpg, .mp3, .mpg, .pdf, .png, .rtf, .txt, .wma, .xls, .xlsx, .zip



## Acuerdo de Entendimiento

22

El *Acuerdo de Entendimiento* es la penúltima sección de la solicitud. Los padres/tutores legales deben leer el acuerdo y firmar electrónicamente.

1. Información del estudiante	✓
2. Información familiar	✓
3. Selección de Escuela	✓
4. Programación del desempeño	✓
5. Programación de estudios int...	✓
6. Empleado del distrito	✓
7. hermanos	✓
8. Solicitud de adaptaciones	✓
9. Cargar documentos	✓
10. Acuerdo de entendimiento	🔄
11. Revisar y enviar: imprima esta ...	

- Escuela Frances S. Tucker K-8
  - STArts Danza/Movimiento Cinético (Ciencia, Tecnología y Exploración e Innovación de las Artes)
- Academia Hubert O. Sibley K-8
  - STArts Artes visuales/gráficas (ciencia, tecnología y exploración e innovación artística)
- Academia Bowman Ashe/Doolin K-8
  - STArts 2 Producción de música digital (exploración e innovación en ciencia, tecnología y artes)
- Escuela Citrus Grove K-8
  - STArts 2 Producción de música digital (exploración e innovación en ciencia, tecnología y artes)
- Academia Thomas Jefferson Biscayne Gardens K-8
  - STArts 2 Producción de música digital (exploración e innovación en ciencia, tecnología y artes)

### Instituto

- Secundaria Barbara Goleman
  - STEM: AP Capstone
  - La seguridad cibernética
  - Publicidad digital
  - Tecnologías financieras
  - Ciencia forense
  - Tecnología de sistemas de información
  - Estudios de aplicación de la ley/inteligencia
- Escuela Secundaria Miami Southridge
  - Innovación y Gestión Empresarial
  - Diseño y animación de juegos
  - Codificación y desarrollo de aplicaciones móviles


Firma del padre/tutor \*

Firma del Padre

Fecha: 02/11/2023

*Firma del Padre*

☒ \*Acepto utilizar mi nombre/iniciales anteriores como firma electrónica



## Revisar y Enviar

23

La última sección de la aplicación es *Revisar y enviar*. Revise su solicitud. Si todo está correcto, haga clic en “Presentar la solicitud”.

### Aplicación del imán : 2024-2025

1. Información del estudiante	✓
2. Información familiar	✓
3. Selección de Escuela	✓
4. Programación del desempeño	✓
5. Programación de estudios int...	✓
6. Empleado del distrito	✓
7. hermanos	✓
8. Solicitud de adaptaciones	✓
9. Cargar documentos	✓
10. Acuerdo de entendimiento	✓
11. Revisar y enviar: imprima e...	🔄

### Revisar y enviar:

Imprima esta página si desea una copia impresa de esta información.

11/11

#### Información general

Nombre del estudiante	Alex Morales
Año de registro	2024 - 2025
Nivel de grado	9

#### Escuela(s) que postulan a:

INTERNATIONAL STUDIES PREPARATORY ACADEMY (ISPA) -  
International Studies - Spanish (Test Required)

SOUTH MIAMI SENIOR HIGH - Visual & Performing Arts - Fine Arts  
(Auditions Required)

#### 1. Información del estudiante

Para comenzar el proceso de solicitud, proporcione información sobre el estudiante. Si la información precompletada a continuación es incorrecta, DEBE ir a la escuela actual del niño para actualizar la información. Es responsabilidad de los padres mantener la información actualizada; De no hacerlo, es posible que no reciba ninguna notificación.

\*Tenga en cuenta: para todas las consultas sobre los grados 11.º y 12.º comuníquese con cada escuela directamente después del 15 de

Salida

Presentar la solicitud



## Notas Importantes

---

24

- Las solicitudes Magnet son aceptadas a través del Portal para Padres de M-DCPS.
- Las solicitudes deben presentarse antes del **15 de enero a las 11:59 p. m.**
- Inicie sesión y edite la solicitud según sea necesario en cualquier momento **antes del 15 de enero.**
- Seleccione solo un programa por escuela
- Aplique a **5** escuelas
- Las audiciones y pruebas de competencia se realizarán **entre el 15 de enero y el 1 de marzo.**